

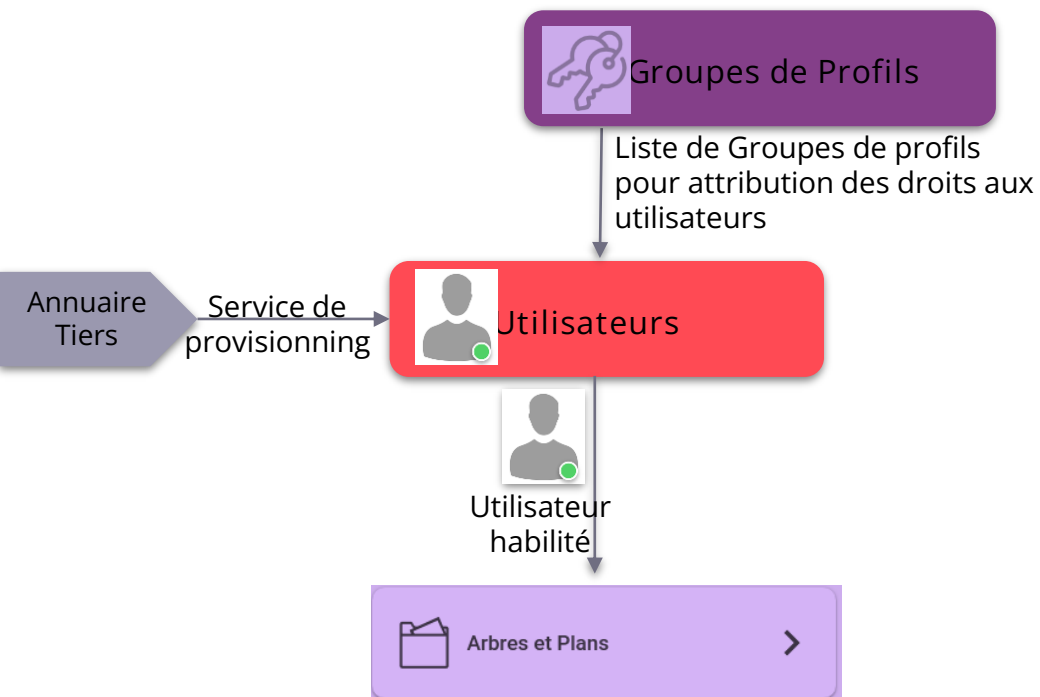


Documentation APP APP Arbres et plans



- Importer un arbre de positionnement
- Importer un plan de classement

Contexte et usage de l'APP



OBJET MÉTIER	ARBRES ET PLANS
TYPE D'UTILISATEUR	Administrateur métier de l'organisation
FONCTIONS	1. Importer un arbre de positionnement 2. Importer un plan de classement
DÉPENDANCES	APP Groupes de profils : <ul style="list-style-type: none">- Paramétrage des groupes de profils attribuables par l'administrateur à ses utilisateurs.- L'utilisateur doit disposer d'un groupe de profils donnant accès à un profil de droits pour l'APP « Arbres et plans »
AUTRES INFORMATIONS	A l'initialisation, recommander d'importer un arbre ou un plan
BONNES PRATIQUES	Rappel : <ul style="list-style-type: none">- l'import d'un arbre de positionnement est une opération d'administration de la solution logicielle Vitam;- l'import d'un plan de classement est une opération d'entrée.- Voir la documentation « Gestion des archives et des arborescences »

Ergonomie générale

The screenshot displays the Vitom UI web application interface. At the top, a navigation bar includes a search field, a dropdown menu for 'Coffre sélectionné' (52-Archives), and a 'Mes applications' link. Below this, a 'Dernières utilisations' section lists 'Mon compte', 'Groupes de profils', and 'Utilisateurs'. The main content area features a 'Portail' section with a search bar for 'Position de l'arbre ou plan' and two buttons: 'NOUVEL ARBRE DE POSITIONNEMENT' and 'NOUVEAU PLAN DE CLASSEMENT'. Below these buttons are two modals for importing data. The left modal is titled 'Nouvel arbre de positionnement' and the right is 'Nouveau plan de classement'. Both modals have a 'Glisser-déposer ou Parcourir' area and 'Confirmer le versement' and 'Annuler' buttons. Annotations with dotted lines point to various elements: 'Retour au portail' points to the left arrow in the 'Portail' section; 'Suivi des chargements en cours' points to the 'Mes téléchargements en cours (0)' section; 'Non utilisable en V6 - Recherche d'une position de l'arbre ou du plan' points to the search bar; 'Barre de navigation entre tenants' points to the top navigation bar; 'Lance l'APP mon compte ou déconnexion' points to the 'Mon compte' and 'Déconnexion' links in the top right; 'Barre de navigation entre APP' points to the 'Mes applications' link; 'Action principale : Lance un assistant à l'import d'un nouvel arbre de positionnement' points to the 'NOUVEL ARBRE DE POSITIONNEMENT' button; and 'Action principale : Lance un assistant à l'import d'un nouveau plan de classement' points to the 'NOUVEAU PLAN DE CLASSEMENT' button.

Retour au portail

Suivi des chargements en cours

Non utilisable en V6 – Recherche d'une position de l'arbre ou du plan

Barre de navigation entre tenants

Lance l'APP mon compte ou déconnexion

Barre de navigation entre APP

Mon compte
Déconnexion

vitom ui
Interfaces Utilisateurs

Portail → Arbres et plans

Arbres et plans

Position de l'arbre ou plan

Mes téléchargements en cours (0)

Langue
Français

Coffre sélectionné
Test-IJO

Profil
Isabelle JOSSE

NOUVEL ARBRE DE POSITIONNEMENT

NOUVEAU PLAN DE CLASSEMENT

Nouvel arbre de positionnement
Importer un arbre de positionnement

Glisser-déposer ou
Parcourir

Confirmer le versement Annuler

Nouveau plan de classement
Importer un plan de classement

Glisser-déposer ou
Parcourir

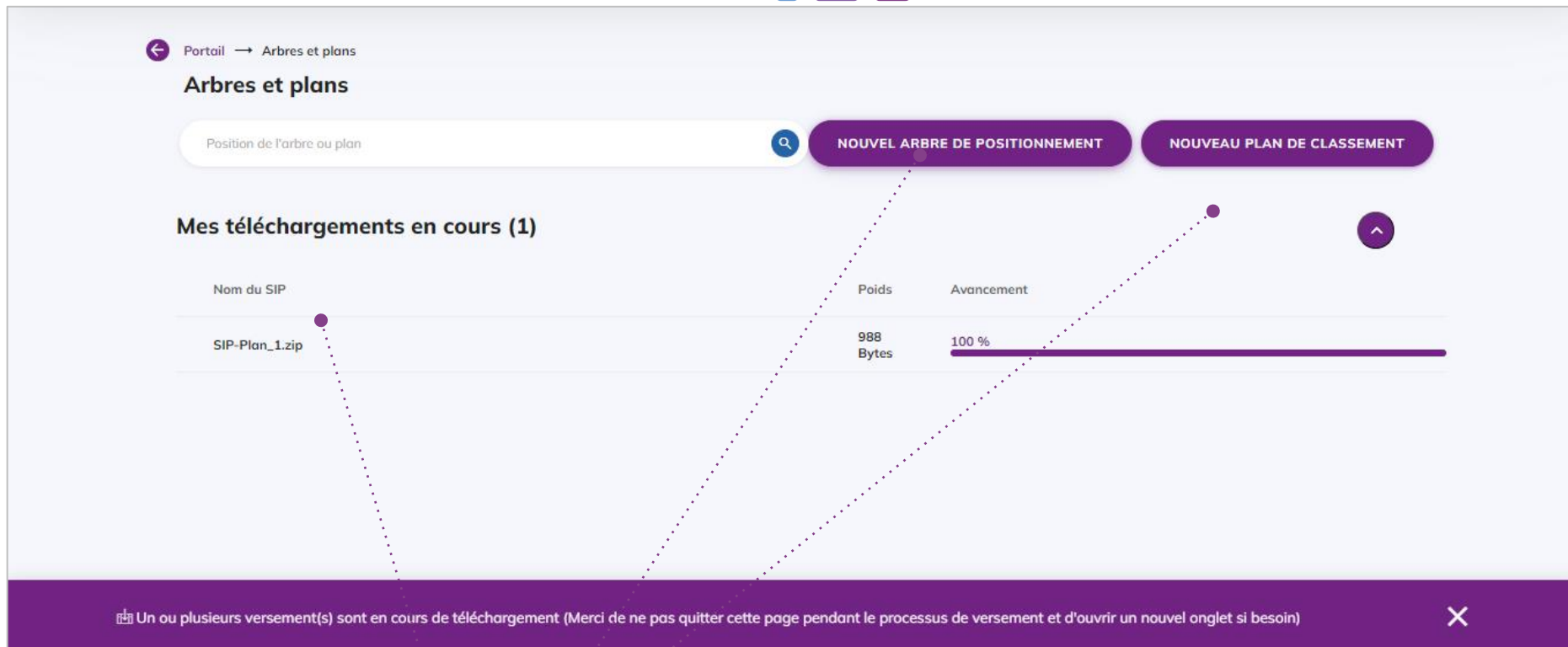
Confirmer le versement Annuler

Action principale :
Lance un assistant à
l'import d'un nouvel arbre
de positionnement

Action principale :
Lance un assistant à
l'import d'un nouveau plan
de classement

NB : Cette APP intègre seulement la fonctionnalité d'import de SIP d'arbre ou de plan. Les fonctionnalités de consultation, de modification des métadonnées descriptives ou de reclassement des unités archivistiques de type arbre ou plan sont disponibles depuis l'APP Recherche et consultation d'archives

Ecran principal



ACTIONS PRINCIPALES

Nouvel arbre de positionnement : lance l'import d'un nouvel arbre de positionnement

Nouveau plan de classement : lance l'import d'un versement d'un nouveau plan de classement

MES TÉLÉCHARGEMENTS EN COURS

Permet à l'utilisateur de suivre le téléchargement du SIP depuis son poste jusqu'au serveur VITAM

Lorsque le téléchargement atteint 100% l'opération de versement est lancée automatiquement

NB : ne pas quitter la page pendant le processus de chargement

Import d'un arbre de positionnement ou de plan de classement

1

2

La première étape permet de glisser-déposer un SIP de type arbre ou plan (format .zip ou .tar ou .targz) ou de le sélectionner depuis son poste.

Un contrôle du format attendu est réalisé à cette étape.

Étape 1 / 2

Nouvel arbre de positionnement

Importer un arbre de positionnement

Glisser-déposer
ou Parcourir

(Formats acceptés: .zip, .tar, .tar.gz, .tar.bz2)

Poids maximal conseillé: 10 GB)

CONFIRMER LE VERSEMENT

ANNULER

Étape 1 / 2

Nouveau plan de classement

Importer un plan de classement

manifest.xml | 6.50 ko

Le fichier déposé n'est pas au bon format

CONFIRMER LE VERSEMENT

ANNULER

Import d'un arbre de positionnement ou de plan de classement

1 2

La seconde étape permet de confirmer ou d'annuler l'import d'arbre ou de plan à effectuer.

Étape 2 / 2

Nouvel arbre de positionnement

Importer un arbre de positionnement

02_Import_arbre.zip | 2.77 ko



CONFIRMER LE VERSEMENT

ANNULER

Étape 2 / 2

Nouveau plan de classement

Importer un plan de classement

03_Import_plan.zip | 1.61 ko




CONFIRMER LE VERSEMENT

ANNULER


Confirmation du lancement de l'opération de versement

A la fin du téléchargement du SIP d'arbre ou de plan, un message confirme que l'opération de versement est lancée. Un lien permet de consulter son résultat dans le journal des opérations.

Langue
FrançaisCoffre sélectionné
ANProfil
Alex MARTIN

[← Portail](#) → Arbres et Plans


Importer ou modifier des arbres et plans




[NOUVEL ARBRE DE POSITIONNEMENT](#)[NOUVEAU PLAN DE CLASSEMENT](#)


Mes téléchargements en cours (0)

Vous n'avez pas de téléchargement en cours



 L'opération de versement a bien été lancée

[VOIR LE JOURNAL DES OPÉRATIONS](#)



Programme Vitam



47 rue de la Chapelle, 75018 Paris – France

Tél. : +33 (0)1 86 69 60 03

www.programmevitam.fr

<https://twitter.com/ProgVitam>

<https://www.linkedin.com/grps/Programme-Vitam>

